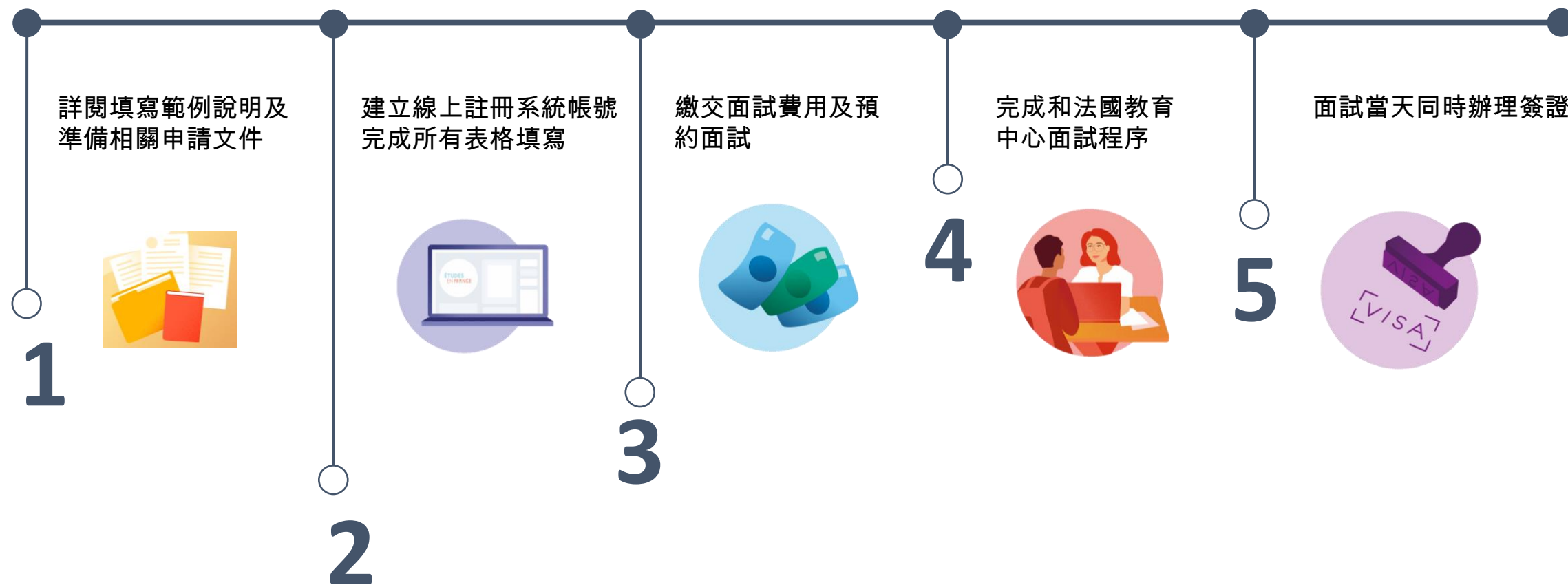


已取得入學資格填寫範例 (學位學程/職業進修課程/語言學校)

法國教育中心
法國官方唯一駐台留學推廣機構

請詳閱以下流程，再開始建立資料



請詳閱以下流程，再開始建立資料

1. 建立線上系統資料

- [點此連結建立帳號](#)
- 填寫表格：個資、學程、語言能力

▶ 填完後：

1. 確認送出
給教育中心審查

2. 從訊息信箱回答以下3個問題

- ① 是否收到入學許可
- ② 預計出發時間
- ③ 最近半年是否住在台灣

2. 完成面試費用匯款

- 教育中心審查完成
- 系統寄面試費用匯款通知信

▶ 匯款單上請註明：

- ① 您的姓名拼音
 - ② EEF編號
- 費用：台幣8000元

- 匯款完成
- 教育中心核對完成

3. 預約面試等待結果

- 系統寄線上預約面試時間通知信
- **面試日=簽證申請日**
 - ▶ 請確認當天帶齊教育中心和簽證組兩邊所需文件。
 - ▶ 一旦預約，不得任意更改時間
- **【教育中心面試文件】：**
 - ① 有效護照正本
 - ② 法國學校開立之具名（預）註冊證明正影本一份。
 - ③ 英文或法文最高學歷（畢業證書或在學證明）正影本一份。
- 面試完成後領取面試費收據，前往簽證組遞申請。

4. 辦理簽證送交文件

【學生簽證申請所需文件】：請上[簽證組網站](#)查詢

▶ 簽證處理工作天：由遞件日開始，平均為3個禮拜工作天，暑期會更久，請儘早辦理。

1. 登入帳號

點擊登入



ÉTUDES
EN FRANCE

Je m'inscris Je me connecte FR

→ Je me connecte

Identifiant *

Identifiant

Mot de passe *

Mot de passe

Mot de passe oublié ?

Connexion

Vous n'avez pas de compte ?

Je m'inscris


Fermer

輸入電子郵件

輸入登入密碼

點擊登入

2. 選取中文版系統



在網頁右上方點選ZH_TW
改成中文版

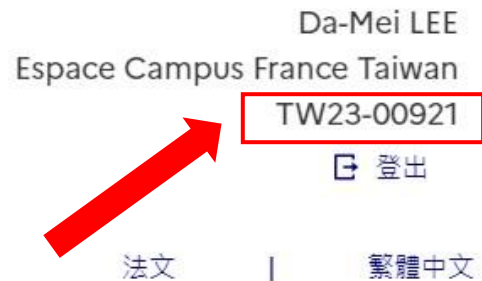
Accueil

Accueil

Bonjour et bienvenue sur la nouvelle application Etudes en France !

Si tu souhaites te porter candidat pour des études en France, et que tu sais déjà quelles études tu veux faire, tu cliques sur

Si tu ne connais pas encore les formations disponibles en France, renseigne-toi avant sur le site de l'ONISEP, ou sur celui de monter ton dossier ici quand tu sauras à quelles formations tu veux candidater.



頁面右上為線上系統Etudes en France編碼(=TW號碼)

通常為: TWXX-XXXXX

若需要向法國教育中心諮詢，請先告知此編號。

3. 選擇身分

透過系統申請學校 已取得入學資格 訊息信箱 更新帳戶資訊

點選左上「已取得入學資格」



常見錯誤

已取得入學資格，請勿點到：透過系統申請學校

首頁

您好！歡迎加入法國教育中心線上註冊系統（Etudes en France 簡稱 EEF）！

在您填寫表格之前，請先確認自己是否符合從台灣申請法國簽證的資格，因為若您不居住在台灣（即便有台灣公民身份），亦無法在台灣申請法國簽證（[請參考常見問題](#)），如有疑問，請直接連絡法國在台協會 - 簽證組：[簽證組專用信箱](#)

此系統分成兩類別，請您依照需求選擇正確的類別，擇一開始填寫。並且記下您的EEF編號(例如 TW23-00123)，以便後續追蹤！

請詳閱說明

「已取得入學資格」：若您已經申請上交換學生、語言學校或其他文憑/非文憑類課程，則須先完成法國教育中心線上流程，並於面試後始得送件辦理簽證！請點選首頁的「已取得入學資格」，並依照指示以英文或法文完成表格填寫。

► 交換學生請點選「已取得入學資格」>「交換生/雙聯學位」。

► 唸語言學校、其他文憑/非文憑類課程或是赴法考試的同學，必須點選「已取得入學資格」>「非交換生/雙聯學位」。

「透過系統申請學校」：若您欲申請之學程和學校已與本系統連結，則請直接點選首頁「透過系統申請學校」並依照指示以英文或法文進行填寫。

若您不確定是否須經由本系統申請學校，請先查詢學校網站資訊或與法國教育中心聯繫進行諮詢。

透過系統申請學校者，須待確認錄取資格後，始得預約辦理簽證時間！

備註：有些學校會要求同步透過本系統與該校自訂之流程提出申請。

提醒您：為避免造成類別重複狀況，請謹慎選擇符合您狀況的表格填寫！

感謝您的理解與配合，期待與您見面！




已取得入學資格-加入學程

1. 選擇學程類型


[首頁](#) > [已取得入學資格](#)

已取得入學資格

1- 完成申請程序  點選展開「1. 完成申請程序」

 在此步驟，請填寫已取得入學許可，並確定赴法進修的學程（交換學生、就讀語言學校或者自行申請上的課程）。請就以下項目選擇屬於您的情況：

1.1 - Je choisis mes projets d'études

 請由下方的下拉式選單中，選擇符合您赴法就讀的學程類型，並填寫相關資訊。如果您將就讀一個以上之學程 (ex: 法語 + 學位學程 / 專業進修課程 / 交換學生 / 入學者)，您必需在此新增所有學程資訊。不過，請注意，您不可以新增多個學位學程

新增：

☐ 交換生 / 雙聯學位

☒ 非交換生 / 雙聯學位 (ex: 語言學校、學位學程、職業進修課程等) 

請選擇「非交換生/雙聯學位」
然後點選「新增」

新增 

2-1. 選擇學程類型與課程

首頁 > 已取得入學資格 > 完成申請程序填寫 > 我已經收到法國學校開立的正式入學許可 或 考試通知書。

書。

我已經收到法國學校開立的正式入學許可 或 考試通知書。

- i** 您已經收到法國學校開立的正式入學許可 或 考試通知書。
- 1) 請選擇符合您的情況，若無法找到，請選擇「屬於其他情況」
 - 2) 請從課程目錄中找尋您所申請的學程，若無法找到，請直接輸入
 - 3) 請選擇您申請上的學校，若無法找到，請輸入校名以及學校所在地
 - 4) 輸入您在法國居住的日期
 - 5) 請以英文或法文輸入您的動機函
- 請儲存您所填寫的資料！接下來完成以下步驟：
- 6) 請上傳入學許可 (此為必要文件)

1) 請選擇與您情況相符之欄位

- ☐ 透過法國教育中心線上註冊系統申請學校並已收到錄取通知
- ☒ 屬於其他情況 *： **1** ← **選擇「屬於其他情況」**

1) 請選擇與您情況相符之欄位

- ☐ 透過法國教育中心線上註冊系統申請學校並已收到錄取通知
- ☒ 屬於其他情況 *：

! 備註

Formation professionnelle continue

= 專業進修課程，如廚藝學校

學位文憑學程
Formation professionnelle continue
入學考試
實習
語言學校
博士
其他

入學年級： 無資料

3 ← **2** ← **3**

2) 請問您所申請的學程名稱？

i 請務必先從課程目錄尋找學程，如確定無法尋得，再於以下欄位填寫您被錄取的學程

- ☐ 已在課程目錄中尋得所欲申請之學程
- 入學年級： 無資料

- ☐ 無法在課程目錄中找到申請上的學程

請至課程目錄中尋找學程

點選「請至課程目錄中尋找學程」

下拉選擇此次留法學程

2-2. 以科系/學校名稱尋找

至課程目錄尋找學程



您已經收到法國學校開立的入學許可 或 考試通知書。

- 1) 請輸入課程名稱 (或部分名稱) 來找尋學程
- 2) 請從搜尋結果中選擇您所希望申請的學程
- 3) 請選擇您所希望申請的年級
- 4) 請從搜尋結果中選擇您所申請學程之學校
- 5) 請仔細閱讀課程說明，以確認此課程與您已經取得的紙本文件相符。並按下「選擇此學程」

1) 搜尋您的學程

(Ex: DUT Biologie Nantes)

1

輸入關鍵字後按「尋找」

Computer science

2

尋找

取消 ×

2) 選擇您的學程

3

點選「+」展開，並選擇學程

- Général
 - Formation d'école spécialisée
 - Bachelor in Computer Science 年級 1, 年級 2, 年級 3
 - Bachelor in Computer Science Honours 年級 1, 年級 2, 年級 3, 年級 4
 - Master of Engineering - computer science 年級 2
 - Master indifférencié (recherche et professionnel)
 - Master recherche
 - Mastère en sciences (MSc)
- Taught In English
 - Bachelor
 - Master indifférencié (recherche et professionnel)
 - Master of Science (MSc)

- Général
 - Formation d'école spécialisée
 - Bachelor in Computer Science 年級 1, 年級 2, 年級 3 [選擇此學程](#)
 - Bachelor in Computer Science Honours 年級 1, 年級 2, 年級 3, 年級 4 [選擇此學程](#)
 - Master of Engineering - computer science 年級 2 [選擇此學程](#)
 - Master indifférencié (recherche et professionnel)
 - Master recherche
 - Mastère en sciences (MSc)
- Taught In English
 - Bachelor
 - Master indifférencié (recherche et professionnel)
 - Master of Science (MSc)

3) 請選擇希望申請的年級

年級 2 (bac + 5)

4) 請從提供此學程的學校中選取

- ESIEE - École Supérieure d'Ingénieurs en Électronique et Électrotechnique
 - ESIEE - Paris
 - Site de Noisy-le-Grand

5

[選擇此學程](#)

確認課程及地點無誤後，請按「選擇此學程」

4

[選擇此學程](#)

[選擇此學程](#)

[選擇此學程](#)

2-3.找不到學程

2) 請問您所申請的學程名稱？

 請務必先從課程目錄尋找學程，如確定無法尋得，再於以下欄位填寫您被錄取的學程

請至課程目錄中尋找學程

☐ 已在課程目錄中尋得所欲申請之學程
入學年級：

☒ 無法在課程目錄中找到申請上的學程

學程 *：

在系統目錄中找不到學程，請手動輸入學程

入學年級 *：

程度 *：

領域 *：

文憑種類 *：



注意事項

入學年級: 請選年級1


程度、領域: 請根據錄取學程選擇

*專業進修課程(Formation professionnelle continue):

請選大一(Bac+1)

2-4、5. 學程日期與動機信

註明學程開始日期
用英文或法文輸入動機信
完成之後按「儲存」

 常見錯誤

動機信約 250 字

學位文憑學程

2) 請問您所申請的學程名稱？

 請務必先從課程目錄尋找學程，若確定無法尋得，再於以下欄位填寫您欲錄取的學程

[請至課程目錄中尋找學程](#)

☒ 已在課程目錄中尋得所欲申請之學程

學程：Master of Engineering - computer science

[查詢](#)

入學年級：年級 2
(bac + 5)

☐ 無法在課程目錄中找到申請上的學程


3) 請選擇您申請上的學校

Établissement d'accueil :

ESIEE - École Supérieure d'Ingénieurs en Électronique et Électrotechnique - ESIEE - Paris - Site de Noisy-le-Grand

4) 請註明您的學程開始日期

開始日期 * :

 格式: 日日/月月/西元年

5) 針對此計劃輸入動機函

 請以英文或法文輸入您想赴法深造的原因，並且說明為何選擇申請此學校。

動機函字數 (字元數請填註1500) * :
字元 : 0 / 2500

☐ 此為我的主要學程的動機信

[儲存](#)

[取消 ×](#)

2-6. 上傳證明文件

6) 請上傳入學許可

點選附加檔案

附加檔案(0)

針對 入學許可 或 考試通知書 項目上傳證明文件

關閉 ×



您所上傳的檔案格式必須為PDF, JPG或PNG檔，檔案尺寸則不可以超過300 kb。

為了讓檔案能清楚的分類，建議您將每個檔案以英文或法文命名，屆時檔案將依照檔名字母的順序呈現。

請確認您檔案的解析度足夠。

上傳入學許可
後，點選「儲存」
完成資料填寫

如何取得清晰的掃描檔案？

並無檔案

新增上傳文件：

選擇檔案 未選擇任何檔案

關閉 ×

3. 確立學程加入完成

已取得入學資格

1- 完成申請程序

在此步驟，請填寫已取得入學許可，並確定赴法進修的學程（交換學生、就讀語言學校或者自行申請上的課程）。請就以下項目選擇屬於您的情況：

1.1 - Je choisis mes projets d'études

請由下方的下拉式選單中，選擇符合您赴法就讀的學程類型，並填寫相關資訊。如果您將就讀一個以上之學程 (ex: 法語 + 學位學程 / 專業進修課程 / 交換學生 / 入學考)，您必需在此新增所有學程資訊。不過，請注意，您不可以新增多個學位學程。

新增：

☒ 交換生 / 雙聯學位

☐ 非交換生 / 雙聯學位 (ex: 語言學校、學位學程、職業進修課程等)

有其他學程請點選新增重複上述動作

新增

此為我的主要學程

Acceptation papier reçue en dehors de l'application Etudes en France (Formation diplômante)

Master of Computer Science for Intelligent Systems (année 2)

ESIEE - École Supérieure d'Ingénieurs en Électronique et Électrotechnique, ESIEE - Paris, Site de Noisy-le-Grand

A partir du 01/09/2024

Modifier

Supprimer

Justificatifs(1)

確認學程加入成功
Modifier 修改
Supprimer 刪除
Justificatifs 查看附加檔案

已取得入學資格-輸入個人資料

1. 輸入個人資料

1 - 輸入資料

點選展開「1. 輸入資料」
依步驟填寫完個人資料



針對要求透過法國教育中心線上註冊系統申請的學校，申請者務必經由此系統提出申請。建議您依照以下三個步驟逐步完成填寫：

→ 1.1 輸入個人基本資料 不完整

在資料填寫完畢之前，旁邊會
顯示橘色的「不完整」

2. 新增照片

證件照格式

1. 方向須正確
2. 圖片大小請使用50KB，請掃描成JPG或PNG檔 (請勿直接拍照上傳且勿使用PDF檔)

系統編號以及照片

個人電子信箱帳號 (登入以及聯繫) :


法國教育中心線上註冊系統編號 :

TW23-00921

所屬的法國教育中心 :

Campus France Taiwan
Suite A, 39F, N°7, Sec.5 Xin Yi
Road, Xin Yi Dist., Taipei 110615
email:
電話: +886-2-35 18 51 60

證件照:



請將個人證件照掃描成以下格式：26mm寬
x32mm高,解析度300
DPI,JPG或PNG檔,大小不可超過50 ko。


點選照片更新以加入或更改證件照




照片更新 

3. 填寫身分、聯絡資料、特殊身分

身份

 常見錯誤:

1. 居住城市請以**英文或法文**填寫
2. 英文姓名請與護照相同、**中文名字為必填**
3. 請**一律選擇護照**，填寫護照號碼(請勿填身分證字號)與有效日期
***外籍生須同時上傳ARC影本**
***Please upload your ARC copies as well. (for foreign students)**

更新 

附加檔案(1)



請上傳護照影本

姓氏:

LEE

名字:

Da-Mei

中文全名:

李大美

性別:

女性

生日:

01/01/2000

請一律選擇護照 (特殊情況請洽法國教育中心) :

護照

出生國:

台灣

護照號碼:

12375678

出生地:

Taipei

護照發行國家:

台灣

國籍:

台灣

有效日期:

27/08/2032

我為身心障礙者。:

否

點選「更新」以編輯資料
點選「附加檔案」以加入護照影本

聯絡資料

點選更新以編輯資料

更新 ↗

地址請以英文填寫

英文地址：

Suite A, 39F, N°7,
Sec.5 Xin Yi Road, Xin
Yi Dist., Taipei 110615

省/國家/地區：

台灣

城市：

台北市

郵遞區號：

110615

市內電話號碼：

行動電話號碼(必填，以便連絡)：

行動電話必填

Fermer x

特殊身份

特殊身份



若您符合以下任何一種特殊情況，請您詳細說明。或者請您勾選「我並不符合以下任一種情況」。

獎學金名稱：

若已錄取獎學金，請從表單中選取，並上傳獎學金錄取證明

其他情況：

☒ 我並不符合以下任一種情況

若您仍在申請或待審階段，或無獎學金者，請勾選此項
之後有確認獎學金申請通過，請再更新狀態並上傳證明資料

儲存

取消 x



若您符合以下任何一種特殊情況，請您詳細說明，並請您附上相關證明文件。

獎學金名稱：

並無特殊情形

其他情況：

並無特殊情形

並無特殊情形需要提出

4. 上傳英文或法文履歷表

履歷表-CV (此為必要文件，請確實上傳)

如何取得清晰的掃描檔案？

新增檔案：

您可以將您的履歷表在此上傳，檔案格式必須為PDF, PNG或者JPEG，檔案大小則不可以超過300 ko。請注意，履歷表的規格請以條列式，按年代排列，主要分為教育背景和經歷，請勿提供自傳式的內容。

選擇檔案

未選擇任何檔案



請點選「選擇檔案」以上傳履歷表



常見錯誤

1. 履歷中的學經歷請依據年份條列式撰寫，載明時間以及地點，語言請統一。

(時間: 月份 + 年份，地點: 城市 + 國家)

5. 填寫我的學歷

我的學歷

 請至少填寫一項學經歷，並且至少上傳一份證明文件。

新增：
高等教育就學中 / 肄業

1 選擇符合您學歷的選項後按新增

2 填寫學歷內容

3 按附加檔案上傳學歷證明文件*

新增
更新
取消
附加檔案

高等學歷進修年度

國立台北大學

關閉 ×

學年 *:
請選擇此課程結束的年度。例如：此課程是在2012/9/15~2013/6/15進行，請選擇2013年作為課程結束的年度。

國家 *:
台灣

省/國家/地區 *:
台灣

城市 *:
台北市

若無法在清單中找到您的城市，請選擇「其他」並直接輸入城市名稱

儲存 取消 ×



常見錯誤

1. 證明文件須為**英文**
2. 成績單**非**學歷證明



*學歷證明文件補充說明

1. 畢業

- ▶ 大學畢業：大學畢業證書
- ▶ 碩士畢業：碩士畢業證書

2. 應屆畢業生

可先上傳在學證明，畢業證書後補

3. 休學

- ▶ 大學：大學休學證明
- ▶ 碩士：碩士休學證明

4. 肄業

修業證明

6. 填寫法語檢定考試、法文程度

法語檢定考試

新增考試種類：

針對所填寫的每種檢定考試請至少上傳一份證明文件

線上法語測驗TCF SO加考口說及寫作

1

2

新增

在

05/09/2023

DELF / DALF après septembre 2005

考試地點：

TAIPEI

總得分：

60.0

更新

取消

證明文件 (1)

若有法語檢定文件請選擇考試項目後按新增填寫考試資料，並上傳證明文件

3

您的法文程度 (必填，可與「法語檢定考試」欄位擇一填寫)

請告訴我們您是否學過法語，學了多久？在哪學的？若您曾參加法語檢定考試，請記得也要在「法語檢定考試」欄位提供資訊。
請上傳所有證明文件以佐證您所填寫的資料，例如：成績單、結業證書等。



常見錯誤

已上傳檢定考試證書

仍須填寫法文程度

請依照實際情況填寫

曾經修習過部分或全部以法語授課之課程：

曾經學習過法語：

是

是

機構：

城市：

法語課程總修習時數：

修業時間：

目前程度：

輔仁大學

台北市, 台灣, 台灣

介於100到500小時之間

一到兩年

中級

請上傳相關證明

更新

附加檔案 (0)

7. 填寫曾在法國居留的相關資料



您曾在法國居留的相關資料

若您希望，亦可上傳每段居留的證明文件。例如：簽證、機票、證書等。

新增

從 @@DATE_DEBUT@ 開始至 @
au 07/01/2023 結束

地點： Paris

說明：

I visited France last
December for vacation
purpose. I stayed there
for 3 weeks.

Modifier 

取消

說明部分請用英文或法文填寫。

請上傳最近一次居留法國的
簽證或居留證件

證明文件 (1)



請注意：[系統設定] "停留結束日期" 不得晚於填表日期。

如您正在法國居留，提醒您須先確認是否有完成此系統的
必要性。*如有疑慮，請主動聯繫法國教育中心。

8. 填寫英文程度



您的英文程度 (必填)

若您填寫曾參加英語檢定考試，請上傳相關證明。

請依照實際情況填寫

已學過英語：	是	考試名稱：	TOEIC	更新
曾經參加過英語檢定考試：	是	得分：	900.00	附加檔案(1)
		滿分：	990	
		年度：	2022	

若有英文檢定文件請選擇考試項目及填寫考試資料，並上傳證明文件

9. 確認資料並送出



注意事項

1. 須確認個人基本資料和學程清單系統皆有以綠色顯示「完成」
2. 送出之後將不能修改，請務必確認所有資料皆正確

勾選「已經再次確認所填寫的資料，並且確定所寫資料皆為屬實。」

[首頁](#) > [已取得入學資格](#) > [完成申請程序填寫](#) > 請檢查所有資料皆已完整並且確認所填項目正確

請檢查所有資料皆已完整並且確認所填項目正確

再次確認資料是否填寫完整，若尚未完整，請補齊。

個人資料

最新個人資料

學歷以及文憑

語言能力

完成

完成

完成

[進入此頁面](#)

[進入此頁面](#)

[進入此頁面](#)



Attention il faut prendre connaissance des prérequis relatifs à votre projet d'étude

此為我的主要學程

Master of Computer Science for Intelligent Systems

ESIEE - Ecole Supérieure d'Ingénieurs en Électronique et Électrotechnique - ESIEE - Paris

Noisy-le-Grand

完成

[進入此頁面](#)

請檢查所有填寫資料，並向法國教育中心確認您的最終申請



請注意，一旦將您的文件送出，您將無法再進行修改。請至www.taiwan.campusfrance.org下載線上表格填寫範例，按其內容檢查您的表格是否都填寫妥當。如您已取得入學資格，送出表格後，請用系統的「訊息信箱」寫信通知法國教育中心：您預計出發的日期。謝謝！

☒ 已經再次確認所填寫的資料，並且確認所寫資料皆為屬實。

☒ Je certifie avoir pris connaissance des prérequis relatifs à mon projet d'étude

送出資料

向法國教育中心確認您的最終申請



在此所提與到信檔主要是用於電腦系統的處理，並與將該信檔所填送的同學能順利進行申請。若無異議，在您留學期間以及完成畢業後，我們也將用此資料與您聯繫。

資料送出後

- 通知法國教育中心赴法細節**
- 法國教育中心通知修改資料**

訊息信箱

透過系統申請學校

已取得入學資格

訊息信箱

更新帳戶資訊

[首頁](#) > 訊息信箱

請多加利用「訊息信箱」詢問相關線上註冊系統問題，將有專人回覆。

訊息信箱

撰寫訊息

關閉 ×

給: Espace Campus France Taiwan

主旨*:

▼

若以上皆不符合您的需求，請輸入您的主旨:

訊息*:

字元: 0 / 1500

2

為加速審核您的文件，請在訊息中回答以下三個問題：
1. 是否收到法國學校提供的正本入學許可
2. 預計出發日期
3. 近半年是否住在台灣

☒ 我希望同時在個人電子信箱收到此訊息副本

寄出

取消 ×

1

撰寫新訊息 +

您沒有任何的訊息

修改資料

[首頁](#) > [已取得入學資格](#)

已取得入學資格

1 - 完成申請程序

+

2 - 法國教育中心正在審查您的申請文件

-

您的文件已經經由法國教育中心審核，必須請您針對說明提出修正。

您好：

法國教育中心已經審核完您線上所填寫的文件，請您盡速修改以下資料（若有疑問，請由系統信箱發信，與我們聯繫）：

個人資料

- 聯絡方式：請填寫手機號碼。

語言能力

- DELF / DALF après septembre 2005 - 05/09/2023：考試地點：請將城市名稱改成英文
- 法語程度：請填寫您的法文程度。

需要修改的部分已經用紅色標注「進行修改」，當您修改完成後，請務必再次將檔案送出，以便法國教育中心工作人員能再次進行審核。請仔細檢查，以免影響申請的進度。

祝 順心

法國教育中心 敬上（此封信為自動傳送，請勿直接回信，請從您帳號中的訊息信箱發信。）

將文件傳送給法國教育中心

Je donne
mon avis

SERVICES
PUBLICS

法國教育中心通知須修改處

修改完畢請務必點選此鍵
否則法國教育中心無法瀏覽您
完成的資料

繳交面試費用

表格通過審查後，會收到審查通知確認信及繳交面試費的通知信

面試費用為**新台幣8000元**

教育中心面試一律採用臨櫃匯款，請勿使用ATM或網路轉帳

填寫匯款單時，在**備註欄填寫護照的英文姓名與EEF編號**

面試費用一旦繳交，無論是否取得簽證，皆不得以任何理由要求退費

教育中心會自行與銀行核對匯款紀錄，不需另外通知

確認完後，會由系統信箱寄送面試預約通知信給您